

Lexis 360 へのアクセス方法

~これから登録する方へ~

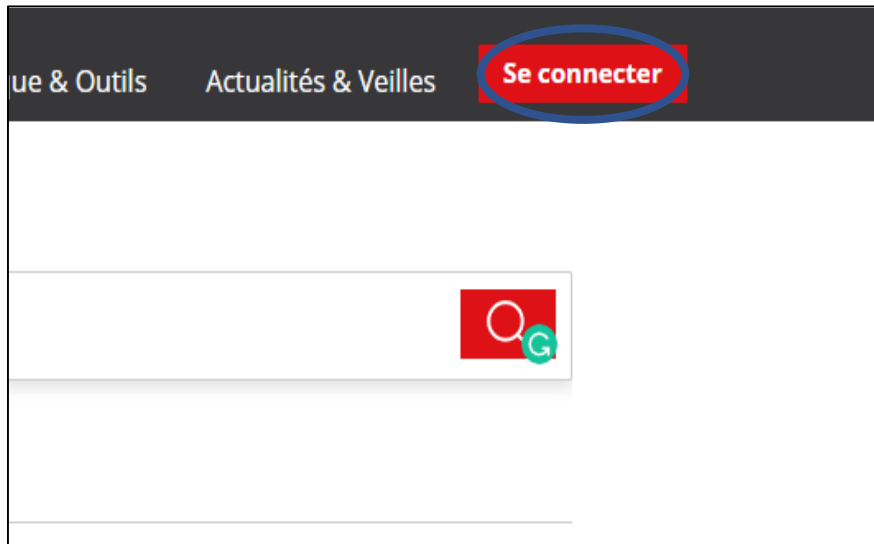
LexisNexis

2019/06/11

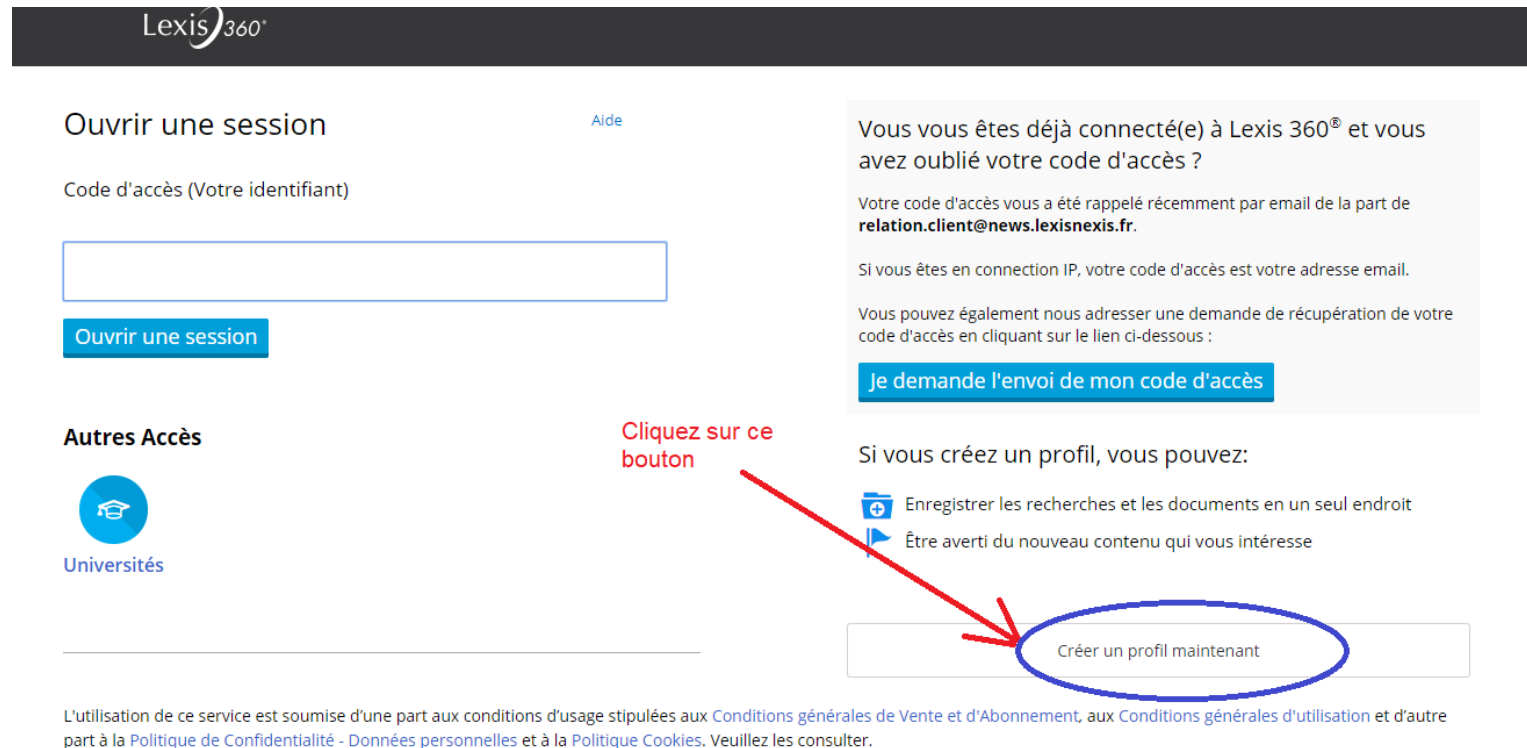
1. メール認証 ①



1 [Se connecter]をクリック



2 右下[Créer un profil maintenant (個人設定画面)]をクリック



2. メール認証 ②

3 名前(名)、苗字(姓)、所属機関ドメインを含むメールアドレスを入力し、[Suivant (次へ)]をクリック

Prénom

LudovicBordeaux

Nom

FloridaBordeaux

Adresse email

ludovic.flordia@lexisnexis.fr

Suivant

Annuler

4 任意のアクセスコードを入力

※変更しない場合、入力されているメールアドレスをアクセスコードとして使用します。

Vous devez créer un nouveau code d'accès. Veuillez suivre les directives ci-dessous.

Code d'accès (Votre identifiant)

[Saisissez ici votre adresse email]

- Le code d'accès doit contenir de 8 à 50 caractères
- Le code d'accès ne doit pas contenir d'espaces
- Le code d'accès peut contenir l'un des caractères spéciaux suivants : ! \$ % & ? * + - / = ? ^ _ ' { } ~ . @

5 パスワード、パスワード(確認用)、秘密の質問への回答を入力し、メールアドレスを確認したら、[Suivant] (次へ) をクリック

Vous devez créer un nouveau mot de passe. Veuillez suivre les indications ci-dessous.

Nouveau mot de passe

Confirmer le nouveau mot de passe

- Il doit contenir de 8 à 50 caractères et ne doit pas contenir d'espaces
- Il ne peut pas contenir votre code d'utilisateur ni l'un de vos cinq derniers mots de passe
- Il doit contenir au moins un caractère de chacune des trois catégories suivantes:
 1. Lettres majuscules (A à Z)
 2. Lettres minuscules (a à z)
 3. Chiffres (0 à 9)
 4. Caractères spéciaux, comme ! # \$ % & ? * + - / = ? ^ _ ' { } ~ . @

☐ Se souvenir de moi [Qu'est-ce que c'est?](#)

Question de sécurité

Quel est le nom de votre oncle ou de votre tante préférée? ▼

Réponse

Veuillez saisir la réponse à la question ci-dessus. Votre réponse doit contenir au moins un caractère.

Adresse électronique

ludovic.flordia@lexisnexis.fr

2. メール認証 ③

6 言語設定、表示言語設定、タイムゾーンを選択し、 [Soumettre (送信)] をクリック

Conseils

Votre profil personnel nous donne les informations dont nous avons besoin pour vous aider dans vos recherches.

*Préférence de langue

France French ▼

*Préférence d'affichage

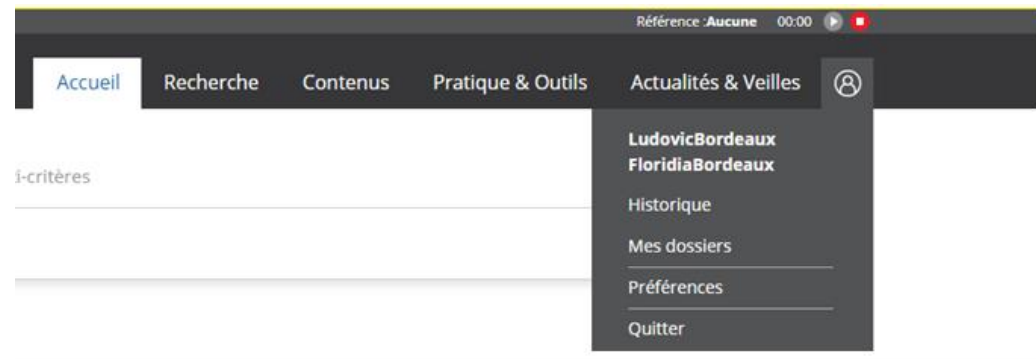
France French ▼

*Fuseau horaire

(GMT+01:00) Brussels, Copenhagen, Madrid, Paris ▼

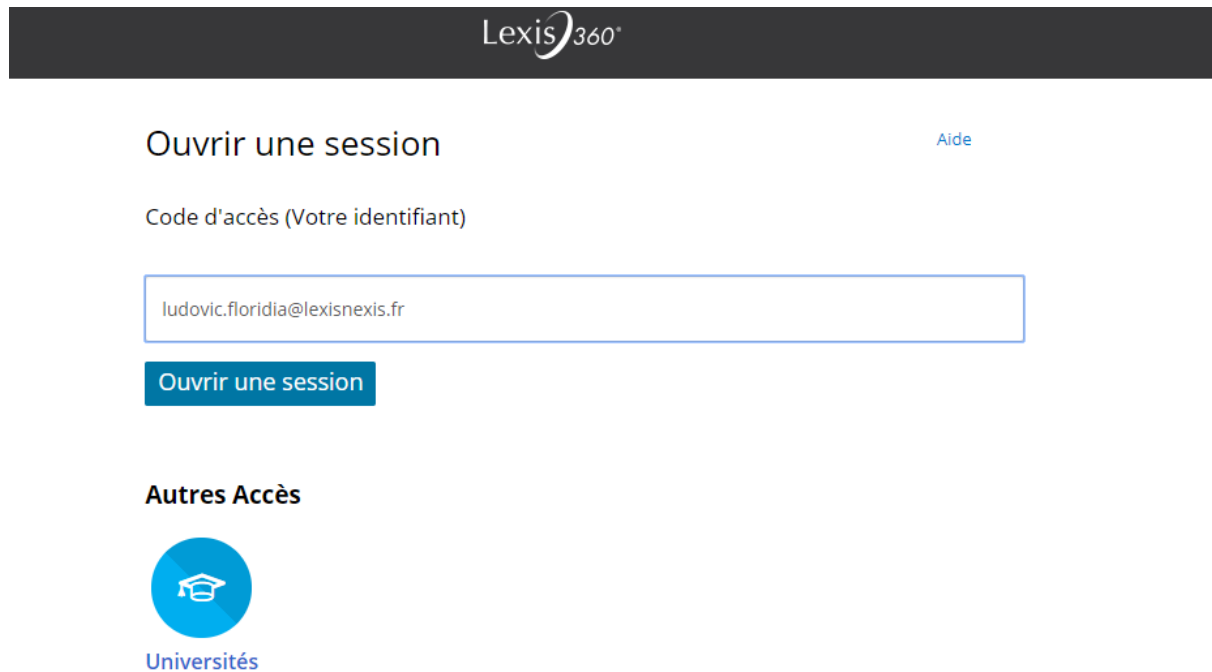
Soumettre et passer à la prochaine
étape

7 アクセス完了



3. 2回目以降のアクセス

- 1 2回目以降は、[Code d'accès (Votre identifiant)]にアクセスコードを入力
※変更していない場合は登録したメールアドレスを入力します



The screenshot shows the Lexis 360 login interface. At the top is the Lexis 360 logo. Below it is the heading 'Ouvrir une session' with a blue 'Aide' link. The form is titled 'Code d'accès (Votre identifiant)'. There is a text input field containing 'ludovic.flordia@lexisnexus.fr'. Below the field is a blue button labeled 'Ouvrir une session'. At the bottom, under the heading 'Autres Accès', there is a blue circular icon with a graduation cap and the word 'Universités' below it.

- 2 [Mot de passe]にパスワードを入力し、
[Ouvrir une session(サインイン)]をクリック

※[Se souvenir de moi] にチェックを入れて、
端末にサインイン情報を記憶させることができます

Ouvrir une session

Code d'accès (Votre identifiant)

ludovic.flordia@lexisnexus.fr

Mot de passe

AFFICHER

Ouvrir une session

☒ Se souvenir de moi

[Vous avez oublié votre code d'accès ou votre mot de passe?](#)

[Accès - Universités et grandes écoles](#)

[Contactez-nous](#) | +33 1 71 72 47 70

L'utilisation de ce service est soumise d'une part aux conditions d'usage stipulées aux Conditions Générales de Vente et d'Abonnement, aux Conditions Générales d'Utilisation et d'autre part à la Politique de Confidentialité – Données personnelles et à la Politique Cookies. Veuillez les consulter.

LexisNexis a fait évoluer sa Politique de Confidentialité – Données personnelles afin de se mettre en conformité avec le Règlement (UE) 2016/679. Nous vous remercions de prendre connaissance de ces éléments qui participent au fonctionnement de nos Services.